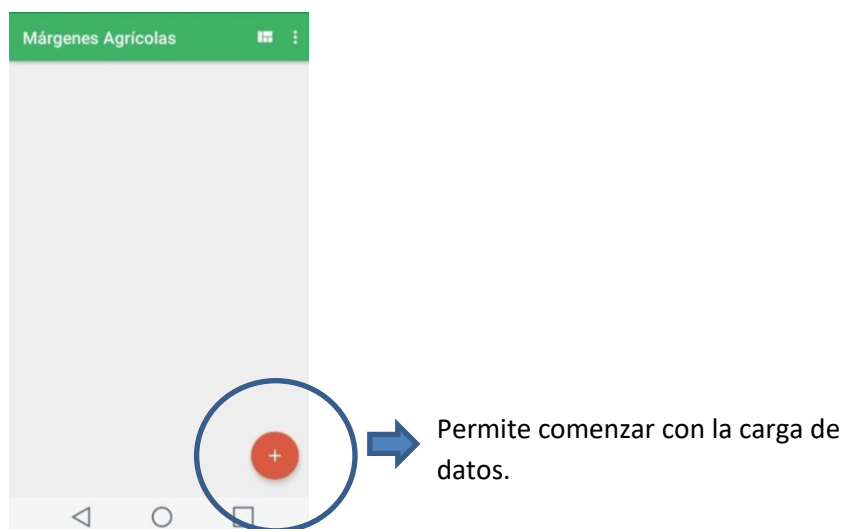
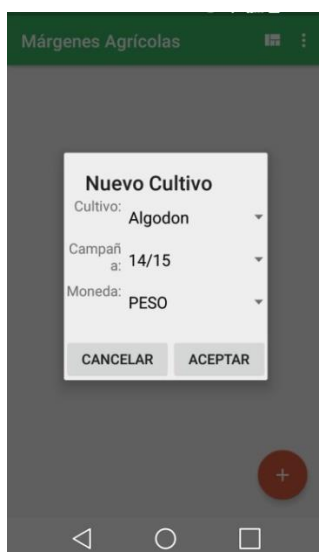


Instructivo

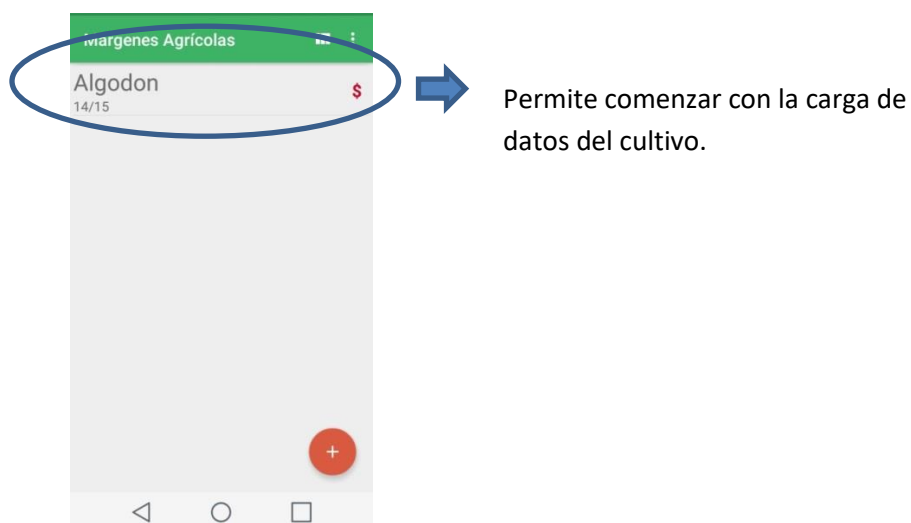
“Márgenes Agrícolas” es una aplicación que permite calcular márgenes brutos de cultivos anuales como Algodón, Girasol, Maíz, Soja, Sorgo y Trigo, entre otros. Una vez instalada, al abrirla aparecerá la siguiente pantalla:



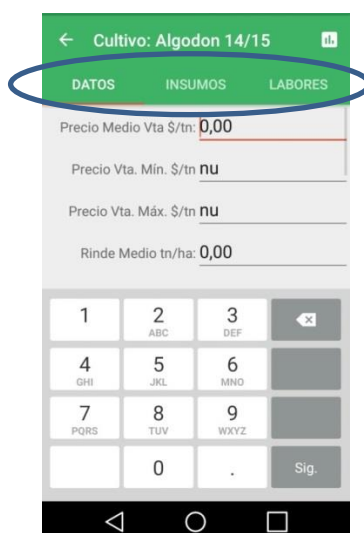
Al apretar el signo (más) aparece un cuadro de diálogo en el que se selecciona el *cultivo*, la *campaña* y la *moneda* en que se ingresarán los datos (la App luego expresa automáticamente los resultados tanto en \$ como en dólares, más allá de la moneda seleccionada), lo que se aprecia en la siguiente imagen:




Una vez seleccionados los datos que se muestran en la imagen anterior, ya se está en condiciones de ingresar al menú de carga de DATOS, INSUMOS y LABORES. Para ellos se debe presionar sobre el nombre del cultivo.



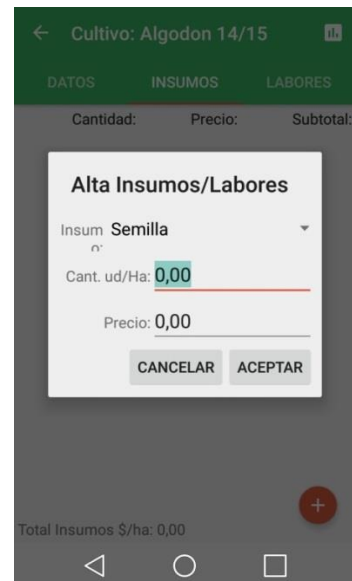
Entonces aparece una pantalla, en cuya parte superior, se puede apreciar tres componentes que se refieren a DATOS, INSUMOS y LABORES.



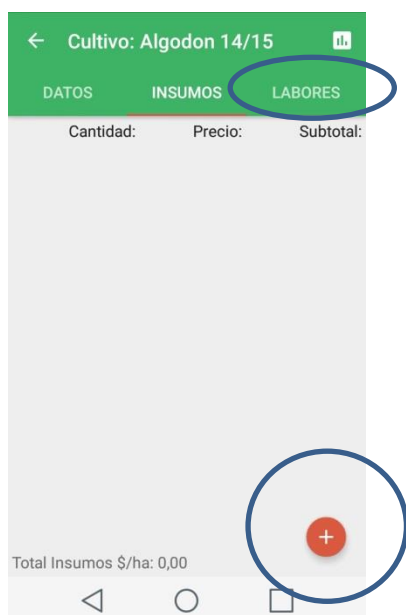
Al seleccionar DATOS, se deberán cargar los precios y rendimientos del cultivo en estudio. Una vez finalizada, se pasa a INSUMOS, y utilizando el signo (más) se comienza con la carga de los mismos.



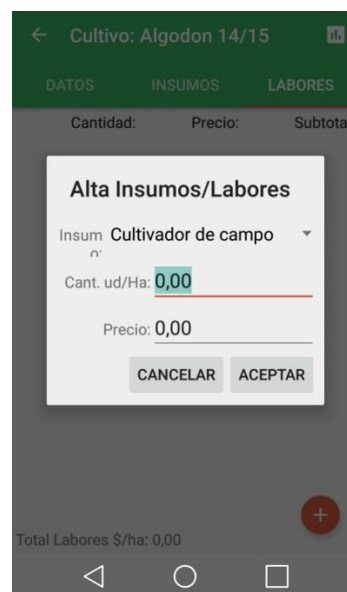
Permite comenzar con la carga de insumos utilizados en el cultivo.



El mismo procedimiento es válido para la carga de las labores.



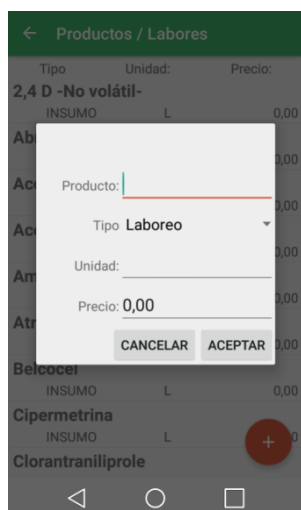
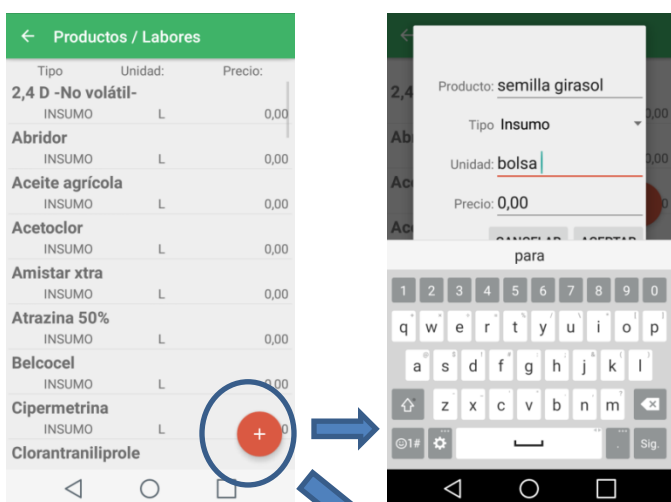
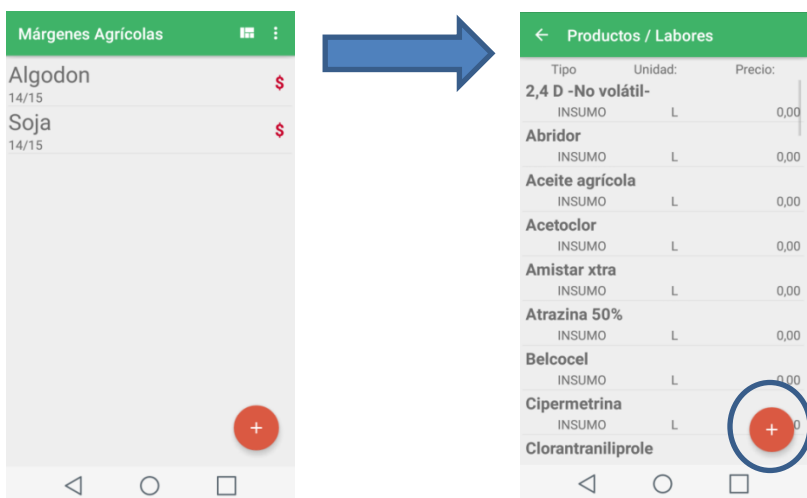
Permite comenzar con la carga de labores utilizadas en el cultivo.



Si el/los insumos y la/las labores que se desean cargar no se encuentran en la lista desplegable que ofrece la aplicación, existe la posibilidad de agregarlos/as. Para ello, se vuelve a la pantalla de carga inicial y se presiona el ícono que se muestra a continuación. Luego, se desprende una lista



con los insumos y labores preexistentes; mediante el uso del signo (más), se pueden agregar los que sean necesarios.



Una vez finalizada la carga de los DATOS, INSUMOS y LABORES, se procede a presionar el ícono que se encuentra en la parte superior derecha de la pantalla, de esta manera se visualizan los **resultados obtenidos**, en base a todos los datos ingresados en la aplicación.



Un vez que aparece esta pantalla con los **resultados**, podemos desplazarnos de derecha izquierda, y de este modo van apareciendo nuevas pantallas de resultados, como se muestran a continuación:



Resultado de: Algodon 14...

RESULTADOS PARA PRECIO Y RENDIMIENTO MEDIOS

	\$/ha
INGRESO BRUTO:	6000,00
Costo Implantación y Protección:	2704,40
Costo Fletes:	500,00
Costo Cosecha:	300,00
Costo Comercialización:	60,00
Margen Bruto:	2435,60
Importe Arrendamiento:	0,00
Margen c/ Arrendamiento \$/ha:	2435,60
Rendimiento indiferencia (tn/ha):	1,12

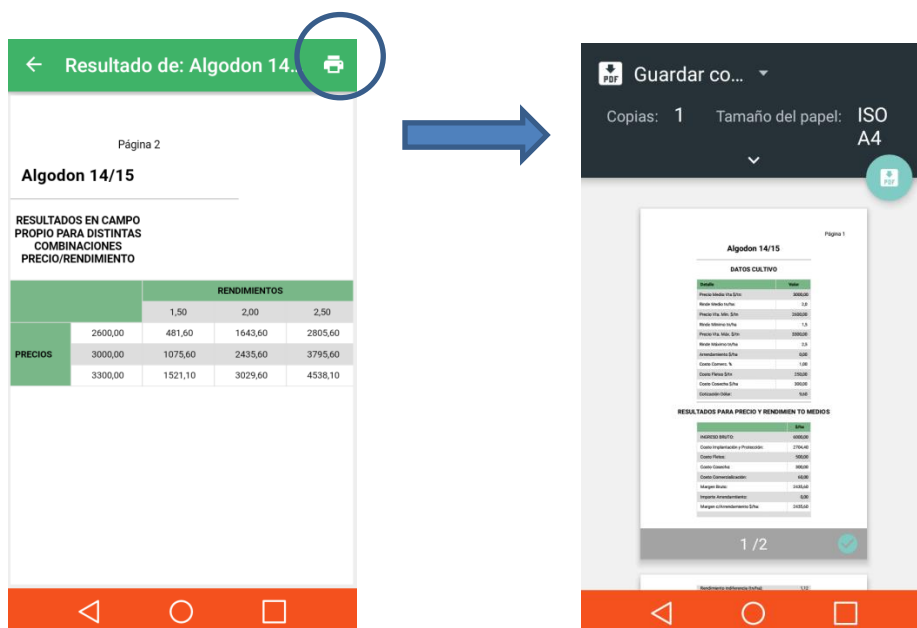
Resultado de: Algodon 14...

Página 2

Algodon 14/15

RESULTADOS EN CAMPO PROPIO PARA DISTINTAS COMBINACIONES PRECIO/RENDIMIENTO

		RENDIMIENTOS		
		1,50	2,00	2,50
PRECIOS	2600,00	481,60	1643,60	2805,60
	3000,00	1075,60	2435,60	3795,60
	3300,00	1521,10	3029,60	4538,10



Por último, otra posibilidad que tiene esta aplicación es la de realizar un **análisis comparativo de las principales medidas de resultado económico de dos cultivos**.

Para ello, se debe dirigir al menú donde se encuentran los cultivos, presionar sobre el nombre de uno de los cultivos a comparar, y una vez que se sombrea en un tono rojizo el mismo, se está en condiciones de seleccionar el otro.

Una vez que ambos cultivos se seleccionaron, se pueden apreciar los resultados de la comparación, utilizando el ícono situado en el extremo superior derecho, como se muestra a continuación.

The image shows a sequence of two screenshots from a mobile application. The first screenshot on the left shows a menu with two items: 'Algodon 14/15' and 'Soja 14/15', both highlighted in red. A blue circle highlights a '<>' icon in the top right corner of the menu. A blue arrow points from this icon to the second screenshot on the right. The second screenshot shows a 'Cuadro Comparativo' (Comparative Table) with the following data:

Montos en \$/ha Soja 14/15		Algodon 14/15
Ingreso Bruto:	6200,00	6000,00
Costo laboreos:	600,00	765,00
Costo insumos:	2148,00	1939,40
Costo fletes:	1200,00	500,00
Costo cosecha:	620,00	300,00
Costo comercialización:	186,00	60,00
Margen Bruto:	1556,00	2435,60
Importe arrendamiento:	0,00	0,00
Margen c/arrendam.:	1556,00	2435,60
Rend. Indiferencia tn/ha:	1,26	1,12